



UNAVAL

Superintendencia Nacional de Valores



@sunaval



sunaval

MAYO 2019 InfoVALORES

Boletín Informativo Mensual de la Superintendencia de Valores



 Gobierno
Bolivariano
de Venezuela

Ministerio del Poder Popular
de Economía y Finanzas

www.sunaval.gob.ve



Carlos Rojas
Superintendente Nacional de Valores

Trina Colina
Superintendente Nacional de Valores Adjunto

Carlos Ramírez
Asistente al Despacho

Aristudemus León
Auditoría Interna

Maylin González
Consultoría Jurídica

Jhosue Osuna
Oficina de Administración y Servicios

Jesús Rondón
Oficina de Gestión del Talento Humano

Rosy Alarcón
Oficina de Comunicación y Relaciones Institucionales

Juan Madrid
Oficina de Registro Nacional de Valores y Archivo

Karina Ocampo
Gerencia de Participación Ciudadana y Protección al Pequeño Inversor

Marcelo Villasante
Oficina de Sistemas y Tecnologías de la Información

Linda Abella
Oficina de Planificación, Presupuesto y Organización

Tivisay Marcano
Gerencia de Control de Oferta Pública

Eva Pérez
Gerencia de Control e Inspecciones

Gerardo Urbina
Gerencia de Prevención, Fiscalización y Control de Legitimación de Capitales y Financiamiento al Terrorismo

Mayra Montilla
Gerencia de Inteligencia Financiera y Riesgo

Oficial de Cumplimiento

Av. Francisco Solano López,
entres Av. Los Jabillos y Calle San Gerónimo,
Sabana Grande, Municipio Libertador, D.C.
(0212) 761.94.46 – 761.96.66
761.91.36 – 761.91.37

Contenido



Noticias Económicas Relevantes

Decisiones de la Superintendencia Nacional de Valores

Inscripción en el Registro Nacional de Valores

Indicadores del Mercado

Mercado Primario

- Ofertas Públicas de Títulos Valores autorizadas, Mayo 2018 – Mayo 2019
- Ofertas Públicas de Títulos Valores comparativas, Mayo 2018 – Mayo 2019
- Monto en circulación de Papeles Comerciales al 31-05-2019
- Resumen del Estado de las Obligaciones en el Registro Nacional de Valores, autorización por Redención Fija al 31-05-2019
- Tasas de las Obligaciones y Papeles Comerciales, comparativas con las Tasas de Interés Pasivas y Activas Bancarias
- Montos colocados en la Bolsa Pública de Valores Bicentenaria (BPVB)

Mercado Secundario

- Montos negociados en la Bolsa de Valores de Caracas, C.A.
- Montos negociados en la Bolsa Pública de Valores Bicentenaria (BPVB)

Índices Bursátiles

- Índice Bursátil Caracas, Financiero e Industrial
- Principales Índices Bursátiles Internacionales
- Principales Índices Bursátiles Latinoamericanos

Caja Venezolana de Valores

- Aperturas de Cuentas
- Inversionistas por Género

Bonos

- Global 27

Petro

Variables Macroeconómicas

Depósito legal pp: 760924

Octubre 2010

Caracas - Venezuela

Noticias Económicas Relevantes

Banco Central de Venezuela (BCV)

En Mayo de 2019, el BCV publicó cuatro (6) Convocatorias (N° 265, 266, 267, 268, 269,y 270) de Subastas del Instrumento de Inversión “Directo BCV” para personas naturales residentes y domiciliadas en la República Bolivariana de Venezuela, Cajas de Ahorro, Fondos de Ahorro y Asociaciones de Ahorro Similares, a través de los Bancos Universales, Bancos Comerciales en proceso de transformación, Bancos Microfinancieros y Operadores de Valores.

El monto de las subastas de las convocatorias fue de Bs.S 30.000. Los plazos fueron entre 90 y 180 días y un precio mínimo de cotización de Bs.S 1, a continuación se presentan los detalles:

N° Convocatoria	Fecha Convocatoria	Tasa	Días	Fecha Vencimiento	Tasa	Días	Fecha Vencimiento	Monto adjudicado (Bs)
265	26/04/2019	28,00%	90	01/08/2019	28,50%	180	30/10/2019	14.000,00
266	03/05/2019	28,00%	90	08/08/2019	28,50%	180	06/11/2019	0,00
267	10/05/2019	28,00%	90	15/08/2019	28,50%	180	13/11/2019	29.400,00
268	17/05/2019	28,00%	90	22/08/2019	28,50%	180	20/11/2019	3.701,00
269	24/05/2019	28,00%	90	29/08/2019	28,50%	180	27/11/2019	30.000,00
270	31/05/2019	28,00%	90	05/09/2019	28,50%	180	04/12/2019	6.000,00

El BCV informó que resultaron adjudicadas el treinta (46,16%) por ciento del monto de las subastas de las convocatorias.

El 6 de mayo, el Banco Central de Venezuela anunció un nuevo sistema cambiario “Mesas de Cambio”, eliminando el Dicom y la plataforma privada “Interbanex”. Las operaciones se iniciaron el 13 de mayo.

Noticias Económicas Relevantes

- En **Alemania**, el producto interior bruto (PIB) en la economía más grande de Europa se expandió un 0,4% inter trimestral, según la Oficina Federal de Estadísticas. El incremento estuvo en consonancia con las expectativas de los analistas.
- En **Brasil**, la economía se contrae por primera vez, desde 2016. El Producto Interior Bruto (PIB) de Brasil se contrajo un 0,2% respecto del trimestre anterior, informó el Instituto Brasileño de Geografía y Estadística (IBGE). La economía creció un 0,5% respecto al mismo período del año anterior, en línea con las previsiones de economistas.
- En **China**, beneficios industriales presentaron ganancias en marzo con aumento de 13,9 por ciento interanual a 589.520 millones de yuanes, según la Oficina Nacional de Estadísticas (NBS). En los primeros dos meses del año se había producido una caída del 14 por ciento.
- En **España**, el Producto Interior Bruto (PIB) creció un 0,7 por ciento trimestral entre enero y marzo, una décima por encima de lo esperado por los economistas y del registro del trimestre anterior.
- En **Estados Unidos**, la producción de petróleo cayó en 187.000 barriles por día en febrero a 11,7 millones de bpd ante un descenso del bombeo en el Golfo de México y en yacimientos clave en estados como Oklahoma y Dakota del Norte, informó la Administración de Información de Energía.
- En **Japón**, la economía creció a una tasa anualizada del 2,1 por ciento, según datos del gobierno publicados el lunes, lo que supone una ligera aceleración respecto del trimestre anterior, y supera las expectativas de los analistas de una contracción del 0,2 por ciento.
- En **Roma**, los precios de los alimentos a nivel mundial subieron un 1,5 por ciento en abril, dado que un aumento de los valores de los productos lácteos y de la carne contrarrestaron una caída de los precios de los cereales, según una agencia de Naciones Unidas.

Ofertas Públicas Autorizadas

TÍTULO	EMPRESA	MONTO Bs	PROVIDENCIA/ FECHA
Obligaciones Quirografarias	Montana Gráfica C.A	8.000.000.000,00	045-2019 08-05-2019
Obligaciones Quirografarias	Alice neumaticos de venezuela C.A.	120.000.000,00	046-2019 10-05-2019
Obligaciones Quirografarias	Alimentos FM. C.A.	4.000.000.000,00	052-2019 15-05-2019
Obligaciones Quirografarias	Venezolana de proyectos integrados Vepica, C.A.	4.500.000.000,00	053-2019 22-05-2019
Papeles Comerciales	Alice neumaticos de venezuela C.A.	600.000.000,00	047-2019 10-05-2019
Obligaciones Quirografarias	Inversiones Simbi, C.A.	5.600.000.000,00	056-2019 31-05-2019
Papeles Comerciales	Inversiones Simbi, C.A.	5.600.000.000,00	057-2019 31-05-2019

Decisiones de la Superintendencia Nacional de Valores

AUTORIZACIÓN PARA OPERAR COMO SOCIEDAD ADMINISTRADORA DE ENTIDADES DE INVERSION COLECTIVA		
NOMBRE	DECISIÓN	PROVIDENCIA/ FECHA
Rendivalores sociedad administradora, C.A.	La Superintendencia Nacional de Valores, habiendo constatado que se ha dado cumplimiento a la totalidad de los requisitos tanto legales como normativos, actuando en conformidad con lo establecido en los artículos 59 y 98 (numerales 4 y 8) del decreto rango, valor y fuerza de ley de mercado de valores, en concordancia con los artículos 3 y 42 de la ley de entidades de inversión colectiva.	048-2019 10-05-2017

INCORPORACIÓN DE CIUDADANOS PARA SUSCRIBIR LOS INFORMES DE AUDITORIA DE LOS ESTADOS FINANCIEROS		
NOMBRE	DECISIÓN	PROVIDENCIA/ FECHA
Erika Osmary Marín Maldonado	La Superintendencia Nacional de Valores, en uso de su atribución conferida en el artículo 98 numeral 1 del decreto con rango, valor y fuerza de ley de mercado de valores y tenor de lo dispuesto en el artículo 3 numeral 13 del citado decreto ley.	049-2019 14-05-2017
Susana Pita Da Silva y Mauro José Velázquez Gonzáles	La Superintendencia Nacional de Valores, en uso de su atribución conferida en el artículo 98 numeral 1 del decreto con rango, valor y fuerza de ley de mercado de valores y tenor de lo dispuesto en el artículo 3 numeral 13 del citado decreto ley.	050-2019 14-05-2017
Rafael Enrique Pacheco Elías	La Superintendencia Nacional de Valores, en uso de su atribución conferida en el artículo 98 numeral 1 del decreto con rango, valor y fuerza de ley de mercado de valores y tenor de lo dispuesto en el artículo 3 numeral 13 del citado decreto ley.	051-2019 14-05-2017

Decisiones de la Superintendencia Nacional de Valores

DESINCORPORACIÓN PARA REALIZAR INFORMES DE AUDITORÍA		
NOMBRE	DECISIÓN	PROVIDENCIA/ FECHA
Cadenas Fontañá	La Superintendencia Nacional de Valores, en uso de las atribuciones conferidas en los artículos 3 numeral 13 y 94 del Decreto con Rango, Valor y Fuerza de Ley de Mercado de Valores, decidió estampar la nota marginal en el Registro Nacional de Valores donde conste la desincorporación de los ciudadanos Sol María Cadenas, titular de la cédula de identidad Nro. V-3.820.689, como contadores públicos colegiados para suscribir los informes de auditoría de los estados financieros en representación de la referida firma.	054-2019 29-05-2019

CANCELAR AUTORIZACIÓN PARA ACTUAR COMO CORREDOR PÚBLICO DE VALORES		
NOMBRE	DECISIÓN	PROVIDENCIA/ FECHA
Alberto Francisco Benschimol Medina	La Superintendencia Nacional de Valores, en uso de las atribuciones conferidas en los artículos 3 numeral 3 y 98 numeral 1 del Decreto con Rango, Valor y Fuerza de Ley de Mercado de Valores, decidió cancelar la autorización para actuar como corredor público de títulos valores del ciudadano Alberto Francisco Benschimol Medina, titular de la cédula V-2.939.613.	055-2019 29-05-2017

CANCELAR AUTORIZACIÓN PARA ACTUAR COMO SOCIEDAD DE CORRETAJE		
NOMBRE	DECISIÓN	PROVIDENCIA/ FECHA
Ecoplus Casa de Bolsa, C.A.	La Superintendencia Nacional de Valores, en uso de las atribuciones conferidas en los artículos 130 numeral 8 del Decreto con Rango, Valor y Fuerza de Ley de Mercado de Valores, decidió cancelar la autorización para actuar como SOCIEDAD DE CORRETAJE de títulos valores a la sociedad mercantil Ecoplus Casa de Bolsa, C.A. RIF N° 31103764-0 para actuar como SOCIEDAD DE CORRETAJE de títulos valores en los mercados primario y secundario.	060-2019 31-05-2017

LEVANTAMIENTO DE SUSPENSIÓN		
NOMBRE	DECISIÓN	PROVIDENCIA/ FECHA
Eleazar Jesús Colmenares Torres	La Superintendencia Nacional de Valores, en uso de las atribuciones conferidas en los artículos 3 numeral 4, artículo 16 y 98 numeral 1 del Decreto con Rango, Valor y Fuerza de Ley de Mercado de Valores, decidió levantar la suspensión de la autorización para actuar como Asesor de Inversión al ciudadano Eleazar Jesús Colmenares Torres con cédula de identidad V-12.382.317.	062-2019 30-05-2017

Decisiones de la Superintendencia Nacional de Valores

Autorización para Actuar como Corredor Público		
CÉDULA DE IDENTIDAD	CORREDOR PÚBLICO.	PROVIDENCIA/ FECHA
V-15.665.419	Raúl Antonio Pinto Becerra	061-2019 31-05-2019
V-9.119.016	Aracelis del Valle Guzmán Siritt	061-2019 31-05-2019
V-18.652.441	José Miguel Farias Urriola	061-2019 31-05-2019
V-20.910.299	Juan Domingo Cordero Osorio	061-2019 31-05-2019
V-13.262.468	Otto Román Medina Moreno	061-2019 31-05-2019
V-15.396.411	Luis Enrique Pernia Ávila	061-2019 31-05-2019

APROBACIÓN REPRESENTANTE COMÚN		
NOMBRE	DECISIÓN	PROVIDENCIA/ FECHA
Mercosur Casa de Bolsa, S.A.	La Superintendencia Nacional de Valores, en uso de las atribuciones conferidas en el artículo 94 del Decreto con Rango, Valor y Fuerza de Ley de Mercado de Valores, en concordancia con los artículos 7 y 8 de las "Normas Sobre la Organización y Protección de los Obligacionistas", decidió aprobar la designación de la sociedad mercantil Mercosur Casa de Bolsa, S.A , R.I.F. N° J-30455414-1, para actuar como representante común definitivo de los tenedores de las obligaciones quirografarias al portador, no convertible en acciones, Emisión 2018, hasta por la cantidad de Un Millones de Bolívares (Bs 1.000.000,00), emitidas por la sociedad mercantil Corporación Grupo Químico , C.A. R.I.F. N° J-07508027-0.	065-2019 31-05-2019
Banco Nacional de Crédito, C.A.	La Superintendencia Nacional de Valores, en uso de las atribuciones conferidas en el artículo 94 del Decreto con Rango, Valor y Fuerza de Ley de Mercado de Valores, en concordancia con los artículos 7 y 8 de las "Normas Sobre la Organización y Protección de los Obligacionistas", decidió aprobar la designación de la sociedad mercantil Banco Nacional de Crédito, C.A. , R.I.F. N° J-30984132-7, para actuar como representante común definitivo de los tenedores de las obligaciones quirografarias al portador, no convertible en acciones, Emisión 2016-I, hasta por la cantidad de Treinta Mil de Bolívares (Bs 30.000,00), emitidas por la sociedad mercantil Gabriel de Venezuela , C.A. R.I.F. N° J-00042730-0.	067-2019 31-05-2019
Mercosur Casa de Bolsa, S.A.	La Superintendencia Nacional de Valores, en uso de las atribuciones conferidas en el artículo 94 del Decreto con Rango, Valor y Fuerza de Ley de Mercado de Valores, en concordancia con los artículos 7 y 8 de las "Normas Sobre la Organización y Protección de los Obligacionistas", decidió aprobar la designación de la sociedad mercantil Mercosur Casa de Bolsa, S.A , R.I.F. N° J-30455414-1, para actuar como representante común definitivo de los tenedores de las obligaciones quirografarias al portador, no convertible en acciones, Emisión 2018, hasta por la cantidad de Un Millón Quinientos Mil de Bolívares (Bs 1.500.000,00), emitidas por la sociedad mercantil Netuno , C.A. R.I.F. N° J-30108335-0.	068-2019 31-05-2019

Mercado Primario

Indicadores del Mercado

Ofertas de Títulos Valores Autorizadas
Mayo 2018 – Mayo 2019
(Bolívares)

MESES	ACCIONES	PAPELES COMERCIALES	OBLIGACIONES	TÍTULOS DE PARTICIPACIÓN	TOTAL Bs
May-18	0.00	50,000.00	1,360,000.00	0.00	1,410,000.00
Jun-18	0.00	0.00	65,000.00	0.00	65,000.00
Jul-18	0.00	0.00	1,000,000.00	0.00	1,000,000.00
Ago-18	2,700.00		1,500,000.00	0.00	1,502,700.00
Sep-18	0.00	1,030,000.00	2,000,000.00	0.00	3,030,000.00
Oct-18	0.00	0.00	12,000,000.00	38,000.00	12,038,000.00
Nov-18	798.67	0.00	22,000,000.00	0.00	22,000,798.67
Dic-18	176,231.97	12,200,000.00	200,190,000.00	0.00	212,566,231.97
Ene-19	0.00	370,800,000.00	919,900,000.00	0.00	1,290,700,000.00
Feb-19	0.00	398,000,000.00	210,000,000.00	4,010,000,000.00	4,618,000,000.00
Mar-19	86,934.41	1,008,000,000.00	20,000,000.00	0.00	1,028,086,934.41
Abr-19	21,870.69	650,000,000.00	400,000,000.00	0.00	1,050,021,870.69
May-19	0.00	6,200,000,000.00	22,220,000,000.00	0.00	28,420,000,000.00
TOTAL	108,805.10	8,626,800,000.00	23,769,900,000.00	4,010,000,000.00	36,406,808,805.10

Fuente: Superintendencia Nacional de Valores

Cuadro Comparativo de Ofertas de Títulos Valores Autorizadas
Mayo 2018 - Mayo 2019
(Bolívares)

TÍTULOS	ENE-MAY 2018		ENE-MAY 2019		VARIACIÓN RELATIVA %
	Bs	%	Bs	%	
Acciones	13,538.53	0.35	108,805.10	0.00	703.67
Papeles Comerciales	1,410,000.00	36.89	8,626,800,000.00	23.70	611,729.79
Obligaciones	2,398,500.00	62.75	23,769,900,000.00	65.29	990,931.89
Títulos de Participación	0.00	0.00	4,010,000,000.00	11.01	100.00
Total	3,822,038.53	100.00	36,406,808,805.10	100.00	1,603,465.35

Fuente: Superintendencia Nacional de Valores

Monto en Circulación de Papeles Comerciales al 31/05/2019

EMPRESA	PROVIDENCIA	FECHA DE AUTORIZACIÓN	FECHA INICIO EMISIÓN	FECHA VCTO. EMISIÓN	TASA REND. MAYO 19 (1)	MONTO AUTORIZADO M DE BS.	MONTO EN CIRCULACIÓN M DE BS.
Inelectra, S.A.C.A. 2018-I	032-2018	27-abr-2018	20-jun-2018	21-jun-2019	20,000%	50,000	50,000
C.A. Destilería Yaracuy 2017-I	033-2018	27-abr-2018	16-jul-2018	17-jul-2019	24,000%	25,000	25,000
Central El Palmar, S.A. 2017-I (2)	043-2018	25-may-2018	31-jul-2018	1-ago-2019	24,000%	50,000	0,000
Netuno, C.A. 2018-I	066-2018	5-sep-2018	9-oct-2018	10-oct-2019	19,400%	1,000,000	700,000
Molendas Papelón, S.A. MOLIPASA 2017-I	073-2018	27-sep-2018	3-dic-2018	4-dic-2019	24,000%	30,000	30,000
Agropecuaria Insa de Venezuela AGROINSA, C.A. 2018-I	101-2018	13-dic-2018	1-feb-2019	2-feb-2020	19,000%	1,000,000	1,000,000
Automercados Plaza's, C.A. 2018-II	102-2018	13-dic-2018	14-feb-2019	15-feb-2020	28,000%	9,000,000	9,000,000
Venezolana de Proyectos Integrados Vepica, C.A. 2018-I	109-2018	18-dic-2018	1-feb-2019	2-feb-2020	21,000%	2,000,000	2,000,000
Avior Airlines, C.A. 2018-II	001-2019	7-ene-2019	18-ene-2019	19-ene-2020	20,000%	300,000,000	300,000,000
Inversiones Simbi, C.A. 2018	006-2019	7-ene-2019	21-ene-2019	22-ene-2020	21,000%	5,800,000	5,800,000
Alimentos Difresca, C.A. 2018-I (2)	007-2019	7-ene-2019	27-feb-2019	28-feb-2020	19,000%	3,500,000	0,000
Alimentación Balanceada Alibal, C.A. 2018-I	009-2019	15-ene-2019	30-ene-2019	31-ene-2020	20,460%	60,000,000	60,000,000
Empaquetadora La Alhambra, C.A. 2018-I	010-2019	15-ene-2019	11-feb-2019	12-feb-2020	19,000%	1,500,000	1,500,000
Automercados Plaza's, C.A. 2018-III	018-2019	4-feb-2019	5-abr-2019	6-abr-2020	30,000%	140,000,000	140,000,000
Purulo, C.A. 2018-I	030-2019	21-feb-2019	5-abr-2019	6-abr-2020	34,000%	8,000,000	8,000,000
Pasteurizadora Tachira, C.A. SUCURSAL VENEZUELA 2018-II	031-2019	6-mar-2019	4-abr-2019	5-abr-2020	28,000%	1,000,000,000	380,000,000
Soluciones Nutricionales NUTS, C.A. 2018-I	032-2019	6-mar-2019	5-abr-2019	6-abr-2020	33,000%	5,000,000	5,000,000
Corporación Grupo Químico, C.A. 2019 (2)	040-2019	2-abr-2019	20-may-2019	21-may-2019	37,000%	250,000,000	0,000
Preparados Alimenticios Internacionales (PAICA), C.A. 2018-I (2)	044-2019	29-abr-2019	20-may-2019	21-may-2020	37,000%	400,000,000	0,000
TOTAL PAPELES COMERCIALES AL PORTADOR					25,151%	2,186,955,000	913,105,000

Nota: (1) Promedio Simple

(2) Emisiones que se encuentran en proceso de colocación.

Fuente: Superintendencia Nacional de Valores

Indicadores del Mercado

Mercado Primario

RESUMEN DEL ESTADO DE LAS OBLIGACIONES EN EL REGISTRO NACIONAL DE VALORES AUTORIZACIÓN POR REDENCIÓN FIJA AL 31/05/2019

Nombre de la Sociedad	Serie	M Bs.	Fecha		Monto Emitido Mes M Bs.	Monto Circulación M Bs.	% Interes	05/19 (1)
			Emisión	Vencimiento				
Fondo de Valores Inmobiliarios, S.A.C.A.	2013-I	3,50				2,50		
Fondo de Valores Inmobiliarios, SACA	2013-I-5		10-jun-2014	10-jun-2019		0,25	9,220%	
Fondo de Valores Inmobiliarios, SACA	2013-I-6		10-jun-2014	10-jun-2019		0,25	9,220%	
Fondo de Valores Inmobiliarios, SACA	2013-I-7		10-jun-2014	10-jun-2019		0,25	9,220%	
Fondo de Valores Inmobiliarios, SACA	2013-I-8		10-jun-2014	10-jun-2019		0,25	9,220%	
Fondo de Valores Inmobiliarios, SACA	2013-I-9		18-jun-2014	18-jun-2019		0,25	9,220%	
Fondo de Valores Inmobiliarios, SACA	2013-I-10		18-jun-2014	18-jun-2019		0,25	9,220%	
Fondo de Valores Inmobiliarios, SACA	2013-I-11		18-jun-2014	18-jun-2019		0,25	9,220%	
Fondo de Valores Inmobiliarios, SACA	2013-I-12		18-jun-2014	18-jun-2019		0,25	9,220%	
Fondo de Valores Inmobiliarios, SACA	2013-I-13		18-jun-2014	18-jun-2019		0,25	9,220%	
Fondo de Valores Inmobiliarios, SACA	2013-I-14		18-jun-2014	18-jun-2019		0,25	9,220%	
Ron Santa Teresa C.A	2015	10,00				10,00		
Ron Santa Teresa C.A	2015-I		24-dic-2015	24-dic-2019		2,00	14,000%	
Ron Santa Teresa C.A	2015-II		24-dic-2015	24-dic-2019		2,00	14,000%	
Ron Santa Teresa C.A	2015-III		24-dic-2015	24-dic-2019		2,00	14,000%	
Ron Santa Teresa C.A	2015-IV		5-ene-2016	5-ene-2020		2,00	14,000%	
Ron Santa Teresa C.A	2015-V		5-ene-2016	5-ene-2020		2,00	14,000%	
CORPORACIÓN GRUPO QUÍMICO, C.A.	2016	20,00				20,00		
Corporación Grupo Químico, C.A.	2016-I		7-sep-2016	7-sep-2019		2,50	22,240%	
Corporación Grupo Químico, C.A.	2016-II		7-sep-2016	7-sep-2019		2,50	22,240%	
Corporación Grupo Químico, C.A.	2016-III		7-sep-2016	7-sep-2019		2,50	22,240%	
Corporación Grupo Químico, C.A.	2016-IV		7-sep-2016	7-sep-2019		2,50	22,240%	
Corporación Grupo Químico, C.A.	2016-V		7-sep-2016	7-sep-2019		2,50	22,240%	
Corporación Grupo Químico, C.A.	2016-VI		7-sep-2016	7-sep-2019		2,50	22,240%	
Corporación Grupo Químico, C.A.	2016-VII		7-sep-2016	7-sep-2019		2,50	22,240%	
Corporación Grupo Químico, C.A.	2016-VIII		7-sep-2016	7-sep-2019		2,50	22,240%	
C.A., RON SANTA TERESA	2016	20,00				20,00		
C.A., Ron Santa Teresa	2016-I		9-feb-2017	9-feb-2021		4,00	22,000%	
C.A., Ron Santa Teresa	2016-II		9-feb-2017	9-feb-2021		4,00	22,000%	
C.A., Ron Santa Teresa	2016-III		9-feb-2017	9-feb-2021		4,00	22,000%	
C.A., Ron Santa Teresa	2016-IV		9-feb-2017	9-feb-2021		4,00	22,000%	
C.A., Ron Santa Teresa	2016-V		9-feb-2017	9-feb-2021		4,00	22,000%	
MERCANTIL SERVICIOS FINANCIEROS C.A.	2016-I	4,00				3,00		
Mercantil Servicios Financieros	2016-I		13-mar-2017	13-sep-2019		1,00	22,500%	
Mercantil Servicios Financieros	2016-III		13-mar-2017	13-mar-2020		1,00	22,810%	
Mercantil Servicios Financieros	2016-IV		13-mar-2017	11-sep-2020		1,00	23,440%	
PREPARADOS ALIMENTICIOS INTERNACIONALES, C.A. (PAICA)	2016	20,00				20,00		
Preparados Alimenticios Internacionales, C.A. (PAICA)	2016-I		20-mar-2017	20-mar-2021		4,00	21,000%	
Preparados Alimenticios Internacionales, C.A. (PAICA)	2016-II		20-mar-2017	20-mar-2021		4,00	21,000%	
Preparados Alimenticios Internacionales, C.A. (PAICA)	2016-III		20-mar-2017	20-mar-2021		4,00	21,000%	
Preparados Alimenticios Internacionales, C.A. (PAICA)	2016-IV		20-mar-2017	20-mar-2021		4,00	21,000%	
Preparados Alimenticios Internacionales, C.A. (PAICA)	2016-V		20-mar-2017	20-mar-2021		4,00	21,000%	
AUTOMERCADOS PLAZA'S, C.A.	2016-I	30,00				30,00		
Automercados Plaza's, C.A.	2016-I		6-mar-2017	5-mar-2020		3,00	17,860%	
Automercados Plaza's, C.A.	2016-II		6-mar-2017	5-mar-2020		3,00	17,860%	
Automercados Plaza's, C.A.	2016-III		6-mar-2017	5-mar-2020		3,00	17,860%	
Automercados Plaza's, C.A.	2016-IV		6-mar-2017	5-mar-2020		3,00	17,860%	
Automercados Plaza's, C.A.	2016-V		6-mar-2017	5-mar-2020		3,00	17,860%	
Automercados Plaza's, C.A.	2016-VI		6-mar-2017	5-mar-2020		3,00	17,860%	
Automercados Plaza's, C.A.	2016-VII		6-mar-2017	5-mar-2020		3,00	17,860%	
Automercados Plaza's, C.A.	2016-VIII		6-mar-2017	5-mar-2020		3,00	17,860%	
Automercados Plaza's, C.A.	2016-IX		6-mar-2017	5-mar-2020		3,00	17,860%	
Automercados Plaza's, C.A.	2016-X		6-mar-2017	5-mar-2020		3,00	17,860%	
LA MONTSERRATINA, C.A.	2016	10,00				10,00		
La Montserratina, C.A.	2016-I		2-may-2017	2-may-2021		2,50	21,000%	
La Montserratina, C.A.	2016-II		2-may-2017	2-may-2021		2,50	21,000%	
La Montserratina, C.A.	2016-III		2-may-2017	2-may-2021		2,50	21,000%	
La Montserratina, C.A.	2016-IV		2-may-2017	2-may-2021		2,50	21,000%	
DESARROLLO FORESTALES SAN CARLOS II, C.A.	2016	30,00				30,00		
Desarrollo Forestales San Carlos II, C.A.	2016-I		30-may-2017	30-may-2020		3,00	21,000%	
Desarrollo Forestales San Carlos II, C.A.	2016-II		30-may-2017	30-may-2020		3,00	21,000%	
Desarrollo Forestales San Carlos II, C.A.	2016-III		30-may-2017	30-may-2020		3,00	21,000%	
Desarrollo Forestales San Carlos II, C.A.	2016-IV		30-may-2017	30-may-2020		3,00	21,000%	
Desarrollo Forestales San Carlos II, C.A.	2016-V		30-may-2017	30-may-2020		3,00	21,000%	
Desarrollo Forestales San Carlos II, C.A.	2016-VI		30-may-2017	30-may-2020		3,00	21,000%	

Fuente: Superintendencia Nacional de Valores
(1) Para el Cálculo se utilizó Promedio Simple

Mayo

Indicadores del Mercado

Mercado Primario

RESUMEN DEL ESTADO DE LAS OBLIGACIONES EN EL REGISTRO NACIONAL DE VALORES AUTORIZACIÓN POR REDENCIÓN FIJA AL 31/05/2019

Nombre de la Sociedad	Serie	M Bs.	Fecha		Monto Emitido Mes M Bs.	Monto Circulación M Bs.	% Interes 05/19 (1)
			Emisión	Vencimiento			
Desarrollo Forestales San Carlos II, C.A.	2016-VII		30-may-2017	30-may-2020		3,00	21,000%
Desarrollo Forestales San Carlos II, C.A.	2016-VIII		30-may-2017	30-may-2020		3,00	21,000%
Desarrollo Forestales San Carlos II, C.A.	2016-IX		30-may-2017	30-may-2020		3,00	21,000%
Desarrollo Forestales San Carlos II, C.A.	2016-X		30-may-2017	30-may-2020		3,00	21,000%
GABRIEL DE VENEZUELA, C.A.	2016-I	30,00				13,37	
Gabriel de Venezuela, C.A. (3)	2016-I		12-jun-2017	12-jun-2020		3,00	17,860%
Gabriel de Venezuela, C.A. (3)	2016-II		12-jun-2017	12-jun-2020		2,84	17,860%
Gabriel de Venezuela, C.A. (3)	2016-III		12-jun-2017	12-jun-2020		3,00	17,860%
Gabriel de Venezuela, C.A. (3)	2016-IV		12-jun-2017	12-jun-2020		0,00	17,860%
Gabriel de Venezuela, C.A. (3)	2016-V		12-jun-2017	12-jun-2020		3,00	17,860%
Gabriel de Venezuela, C.A. (3)	2016-VI		12-jun-2017	12-jun-2020		1,50	17,860%
Gabriel de Venezuela, C.A. (3)	2016-VII		12-jun-2017	12-jun-2020		0,03	17,860%
Gabriel de Venezuela, C.A. (3)	2016-VIII		12-jun-2017	12-jun-2020		0,00	17,860%
Gabriel de Venezuela, C.A. (3)	2016-IX		12-jun-2017	12-jun-2020		0,00	17,860%
Gabriel de Venezuela, C.A. (3)	2016-X		12-jun-2017	12-jun-2020		0,00	17,860%
MONTANA GRAFICA, C.A.	2016-I	20,00				20,00	
Montana Gráfica, C.A.	2016-I-1		20-jun-2017	20-jun-2020		2,00	27,580%
Montana Gráfica, C.A.	2016-I-2		20-jun-2017	20-jun-2020		2,00	27,580%
Montana Gráfica, C.A.	2016-I-3		20-jun-2017	20-jun-2020		2,00	27,580%
Montana Gráfica, C.A.	2016-I-4		20-jun-2017	20-jun-2020		2,00	27,580%
Montana Gráfica, C.A.	2016-I-5		20-jun-2017	20-jun-2020		2,00	27,580%
Montana Gráfica, C.A.	2016-I-6		20-jun-2017	20-jun-2020		2,00	27,580%
Montana Gráfica, C.A.	2016-I-7		20-jun-2017	20-jun-2020		2,00	27,580%
Montana Gráfica, C.A.	2016-I-8		20-jun-2017	20-jun-2020		2,00	27,580%
Montana Gráfica, C.A.	2016-I-9		20-jun-2017	20-jun-2020		2,00	27,580%
Montana Gráfica, C.A.	2016-I-10		20-jun-2017	20-jun-2020		2,00	27,580%
NETUNO, C.A.	2016	24,00				24,00	
Netuno, C.A.	2016-I		10-jul-2017	10-jul-2020		4,80	22,000%
Netuno, C.A.	2016-II		10-jul-2017	10-jul-2020		4,80	22,000%
Netuno, C.A.	2016-III		10-jul-2017	10-jul-2020		4,80	22,000%
Netuno, C.A.	2016-IV		10-jul-2017	10-jul-2020		4,80	22,000%
Netuno, C.A.	2016-V		10-jul-2017	10-jul-2020		4,80	22,000%
AGROPECUARIA INSA DE VENEZUELA AGROINSA, C.A.	2017	50,00				50,00	
Agroinsa, C.A.	2017-I		25-sep-2017	25-sep-2021		5,00	26,500%
Agroinsa, C.A.	2017-II		25-sep-2017	25-sep-2021		5,00	26,500%
Agroinsa, C.A.	2017-III		25-sep-2017	25-sep-2021		5,00	26,500%
Agroinsa, C.A.	2017-IV		25-sep-2017	25-sep-2021		5,00	26,500%
Agroinsa, C.A.	2017-V		25-sep-2017	25-sep-2021		5,00	26,500%
Agroinsa, C.A.	2017-VI		25-sep-2017	25-sep-2021		5,00	26,500%
Agroinsa, C.A.	2017-VII		25-sep-2017	25-sep-2021		5,00	26,500%
Agroinsa, C.A.	2017-VIII		25-sep-2017	25-sep-2021		5,00	26,500%
Agroinsa, C.A.	2017-IX		25-sep-2017	25-sep-2021		5,00	26,500%
Agroinsa, C.A.	2017-X		25-sep-2017	25-sep-2021		5,00	26,500%
VENEZOLANA DE FRUTAS, C.A.	2017	15,00				15,00	
Venfruca, C.A.	2017-I		2-oct-2017	2-oct-2020		3,00	22,500%
Venfruca, C.A.	2017-II		2-oct-2017	2-oct-2020		3,00	22,500%
Venfruca, C.A.	2017-III		2-oct-2017	2-oct-2020		3,00	22,500%
Venfruca, C.A.	2017-IV		2-oct-2017	2-oct-2020		3,00	22,500%
Venfruca, C.A.	2017-V		2-oct-2017	2-oct-2020		3,00	22,500%
MERCANTIL SERVICIOS FINANCIEROS, C.A.	2017-I	60,00				60,00	
Mercantil Servicios Financieros	2017-I-1		16-oct-2017	22-ene-2021		10,00	23,130%
Mercantil Servicios Financieros	2017-I-2		16-oct-2017	22-ene-2021		10,00	23,280%
Mercantil Servicios Financieros	2017-I-3		16-oct-2017	22-ene-2021		10,00	23,440%
Mercantil Servicios Financieros	2017-I-4		16-oct-2017	22-ene-2021		10,00	23,590%
Mercantil Servicios Financieros	2017-I-5		16-oct-2017	22-ene-2021		10,00	24,060%
Mercantil Servicios Financieros	2017-I-6		16-oct-2017	22-ene-2021		10,00	24,380%
NETUNO, C.A.	2017-I	60,00				60,00	
Netuno, C.A.	2017-I-1		28-nov-2017	27-may-2020		5,00	25,610%
Netuno, C.A.	2017-I-2		28-nov-2017	27-may-2020		5,00	25,610%
Netuno, C.A.	2017-I-3		28-nov-2017	27-may-2020		5,00	25,610%
Netuno, C.A.	2017-I-4		28-nov-2017	27-may-2020		5,00	25,610%
Netuno, C.A.	2017-I-5		28-nov-2017	27-may-2020		5,00	25,610%
Netuno, C.A.	2017-I-6		28-nov-2017	27-may-2020		5,00	25,610%
Netuno, C.A.	2017-I-7		28-nov-2017	27-nov-2020		5,00	24,000%
Netuno, C.A.	2017-I-8		28-nov-2017	27-nov-2020		5,00	24,000%

Fuente: Superintendencia Nacional de Valores

(1) Para el Cálculo se utilizó Promedio Simple

Indicadores del Mercado

Mercado Primario

RESUMEN DEL ESTADO DE LAS OBLIGACIONES EN EL REGISTRO NACIONAL DE VALORES AUTORIZACIÓN POR REDENCIÓN FIJA AL 31/05/2019

Nombre de la Sociedad	Serie	M Bs.	Fecha		Monto Emitido Mes M Bs.	Monto Circulación M Bs.	% Interes 05/19 (1)
			Emisión	Vencimiento			
Netuno, C.A.	2017-I-9		28-nov-2017	27-nov-2020		5,00	24,000%
Netuno, C.A.	2017-I-10		28-nov-2017	27-nov-2020		5,00	24,000%
Netuno, C.A.	2017-I-11		28-nov-2017	27-nov-2020		5,00	24,000%
Netuno, C.A.	2017-I-12		28-nov-2017	27-nov-2020		5,00	24,000%
CORPORACIÓN GRUPO QUÍMICO, C.A.	2017	30,00				30,00	
Corporación Grupo Químico, C.A.	2017-I		29-nov-2017	29-nov-2020		5,00	23,500%
Corporación Grupo Químico, C.A.	2017-II		29-nov-2017	29-nov-2020		5,00	23,500%
Corporación Grupo Químico, C.A.	2017-III		29-nov-2017	29-nov-2020		5,00	23,500%
Corporación Grupo Químico, C.A.	2017-IV		29-nov-2017	29-nov-2020		5,00	23,500%
Corporación Grupo Químico, C.A.	2017-V		29-nov-2017	29-nov-2020		5,00	23,500%
Corporación Grupo Químico, C.A.	2017-VI		29-nov-2017	29-nov-2020		5,00	23,500%
AVIOR AIRLINES, C.A.	2017-I	60,00				60,00	
Avior Airlines, C.A.	2017-I		20-dic-2017	20-dic-2020		12,00	27,570%
Avior Airlines, C.A.	2017-II		20-dic-2017	20-dic-2020		12,00	27,570%
Avior Airlines, C.A.	2017-III		20-dic-2017	20-dic-2020		12,00	27,570%
Avior Airlines, C.A.	2017-IV		20-dic-2017	20-dic-2020		12,00	27,570%
Avior Airlines, C.A.	2017-V		20-dic-2017	20-dic-2020		12,00	27,570%
C.A. RON SANTA TERESA	2017	200,00				200,00	
C.A. Ron Santa Teresa	2017-I		26-dic-2017	26-dic-2020		40,00	25,000%
C.A. Ron Santa Teresa	2017-II		26-dic-2017	26-dic-2020		40,00	25,000%
C.A. Ron Santa Teresa	2017-III		26-dic-2017	26-dic-2020		40,00	25,000%
C.A. Ron Santa Teresa	2017-IV		26-dic-2017	26-dic-2020		40,00	25,000%
C.A. Ron Santa Teresa	2017-V		26-dic-2017	26-dic-2020		40,00	25,000%
COMPañIA VENEZOLANA DE CERÁMICA, C.A. VENCERÁMICA	2016	40,00				40,00	
Vencerámica	2016-I		28-dic-2017	28-dic-2020		8,00	19,400%
Vencerámica	2016-II		28-dic-2017	28-dic-2020		8,00	19,400%
Vencerámica	2016-III		28-dic-2017	28-dic-2020		8,00	19,400%
Vencerámica	2016-IV		28-dic-2017	28-dic-2020		8,00	19,400%
Vencerámica	2016-V		28-dic-2017	28-dic-2020		8,00	19,400%
AUTOMERCADOS PLAZA'S, C.A.	2017-I	65,00				65,00	
Automercados Plaza's, C.A.	2017-I-I		9-mar-2018	9-mar-2021		13,00	25,000%
Automercados Plaza's, C.A.	2017-I-II		9-mar-2018	9-mar-2021		13,00	25,000%
Automercados Plaza's, C.A.	2017-I-III		9-mar-2018	9-mar-2021		13,00	25,000%
Automercados Plaza's, C.A.	2017-I-IV		9-mar-2018	9-mar-2021		13,00	25,000%
Automercados Plaza's, C.A.	2017-I-V		9-mar-2018	9-mar-2021		13,00	25,000%
DOMINGUEZ Y CÍA, S.A.	2017-I	50,00				50,00	
Dominguez y Cía, S.A.	2017-I-1		27-mar-2018	27-mar-2021		2,50	29,200%
Dominguez y Cía, S.A.	2017-I-2		27-mar-2018	27-mar-2021		2,50	29,200%
Dominguez y Cía, S.A.	2017-I-3		27-mar-2018	27-mar-2021		2,50	29,200%
Dominguez y Cía, S.A.	2017-I-4		27-mar-2018	27-mar-2021		2,50	29,200%
Dominguez y Cía, S.A.	2017-I-5		27-mar-2018	27-mar-2021		2,50	29,200%
Dominguez y Cía, S.A.	2017-I-6		27-mar-2018	27-mar-2021		2,50	29,200%
Dominguez y Cía, S.A.	2017-I-7		27-mar-2018	27-mar-2021		2,50	29,200%
Dominguez y Cía, S.A.	2017-I-8		27-mar-2018	27-mar-2021		2,50	29,200%
Dominguez y Cía, S.A.	2017-I-9		27-mar-2018	27-mar-2021		2,50	29,200%
Dominguez y Cía, S.A.	2017-I-10		27-mar-2018	27-mar-2021		2,50	29,200%
Dominguez y Cía, S.A.	2017-I-11		27-mar-2018	27-mar-2021		2,50	29,200%
Dominguez y Cía, S.A.	2017-I-12		27-mar-2018	27-mar-2021		2,50	29,200%
Dominguez y Cía, S.A.	2017-I-13		27-mar-2018	27-mar-2021		2,50	29,200%
Dominguez y Cía, S.A.	2017-I-14		27-mar-2018	27-mar-2021		2,50	29,200%
Dominguez y Cía, S.A.	2017-I-15		27-mar-2018	27-mar-2021		2,50	29,200%
Dominguez y Cía, S.A.	2017-I-16		27-mar-2018	27-mar-2021		2,50	29,200%
Dominguez y Cía, S.A.	2017-I-17		27-mar-2018	27-mar-2021		2,50	29,200%
Dominguez y Cía, S.A.	2017-I-18		27-mar-2018	27-mar-2021		2,50	29,200%
Dominguez y Cía, S.A.	2017-I-19		27-mar-2018	27-mar-2021		2,50	29,200%
Dominguez y Cía, S.A.	2017-I-20		27-mar-2018	27-mar-2021		2,50	29,200%
INVERSIONES SELVA, C.A.	2017-I	50,00				50,00	
Inversiones Selva, C.A.	2017-I-1		27-mar-2018	27-mar-2021		5,00	29,200%
Inversiones Selva, C.A.	2017-I-2		27-mar-2018	27-mar-2021		5,00	29,200%
Inversiones Selva, C.A.	2017-I-3		27-mar-2018	27-mar-2021		5,00	29,200%
Inversiones Selva, C.A.	2017-I-4		27-mar-2018	27-mar-2021		5,00	29,200%
Inversiones Selva, C.A.	2017-I-5		27-mar-2018	27-mar-2021		5,00	29,200%
Inversiones Selva, C.A.	2017-I-6		27-mar-2018	27-mar-2021		5,00	29,200%
Inversiones Selva, C.A.	2017-I-7		27-mar-2018	27-mar-2021		5,00	29,200%
Inversiones Selva, C.A.	2017-I-8		27-mar-2018	27-mar-2021		5,00	29,200%

Fuente: Superintendencia Nacional de Valores
(1) Para el Cálculo se utilizó Promedio Simple

Indicadores del Mercado

Mercado Primario

RESUMEN DEL ESTADO DE LAS OBLIGACIONES EN EL REGISTRO NACIONAL DE VALORES AUTORIZACIÓN POR
REDECIÓN FIJA AL 31/05/2019

Nombre de la Sociedad	Serie	M Bs.	Fecha		Monto Emitido Mes M Bs.	Monto Circulación M Bs.	% Interes 05/19 (1)
			Emisión	Vencimiento			
Inversiones Selva, C.A.	2017-I-9		27-mar-2018	27-mar-2021		5,00	29,200%
Inversiones Selva, C.A.	2017-I-10		27-mar-2018	27-mar-2021		5,00	29,200%
DESARROLLOS FORESTALES SAN CARLOS II, S.A.	2017	70,00				70,00	
Desarrollo Forestales San Carlos II, S.A.	2017-I		29-mar-2018	29-mar-2021		10,00	24,500%
Desarrollo Forestales San Carlos II, S.A.	2017-II		29-mar-2018	29-mar-2021		10,00	24,500%
Desarrollo Forestales San Carlos II, S.A.	2017-III		29-mar-2018	29-mar-2021		10,00	24,500%
Desarrollo Forestales San Carlos II, S.A.	2017-IV		29-mar-2018	29-mar-2021		10,00	24,500%
Desarrollo Forestales San Carlos II, S.A.	2017-V		29-mar-2018	29-mar-2021		10,00	24,500%
Desarrollo Forestales San Carlos II, S.A.	2017-VI		29-mar-2018	29-mar-2021		10,00	24,500%
Desarrollo Forestales San Carlos II, S.A.	2017-VII		29-mar-2018	29-mar-2021		10,00	24,500%
ALIMENTOS FM, C.A.	2017	50,00				50,00	
Alimentos FM, C.A.	2017-I		29-mar-2018	29-mar-2021		10,00	26,500%
Alimentos FM, C.A.	2017-II		29-mar-2018	29-mar-2021		10,00	26,500%
Alimentos FM, C.A.	2017-III		29-mar-2018	29-mar-2021		10,00	26,500%
Alimentos FM, C.A.	2017-IV		29-mar-2018	29-mar-2021		10,00	26,500%
Alimentos FM, C.A.	2017-V		29-mar-2018	29-mar-2021		10,00	26,500%
AGROPECUARIA INSA DE VENEZUELA AGROINSA, C.A.	2017-I	100,00				100,00	
Agroinsa, C.A.	2017-I-I		30-abr-2018	30-abr-2021		20,00	26,500%
Agroinsa, C.A.	2017-I-II		30-abr-2018	30-abr-2021		20,00	26,500%
Agroinsa, C.A.	2017-I-III		30-abr-2018	30-abr-2021		20,00	26,500%
Agroinsa, C.A.	2017-I-IV		30-abr-2018	30-abr-2021		20,00	26,500%
Agroinsa, C.A.	2017-I-V		30-abr-2018	30-abr-2021		20,00	26,500%
ALICE NEUMÁTICOS DE VENEZUELA, C.A.	2017	300,00				300,00	
Alice Neumáticos de Venezuela, C.A.	2017-I		2-may-2018	2-may-2021		30,00	26,000%
Alice Neumáticos de Venezuela, C.A.	2017-II		2-may-2018	2-may-2021		30,00	26,000%
Alice Neumáticos de Venezuela, C.A.	2017-III		2-may-2018	2-may-2021		30,00	26,000%
Alice Neumáticos de Venezuela, C.A.	2017-IV		2-may-2018	2-may-2021		30,00	26,000%
Alice Neumáticos de Venezuela, C.A.	2017-V		2-may-2018	2-may-2021		30,00	26,000%
Alice Neumáticos de Venezuela, C.A.	2017-VI		2-may-2018	2-may-2021		30,00	26,000%
Alice Neumáticos de Venezuela, C.A.	2017-VII		2-may-2018	2-may-2021		30,00	26,000%
Alice Neumáticos de Venezuela, C.A.	2017-VIII		2-may-2018	2-may-2021		30,00	26,000%
Alice Neumáticos de Venezuela, C.A.	2017-IX		2-may-2018	2-may-2021		30,00	26,000%
Alice Neumáticos de Venezuela, C.A.	2017-X		2-may-2018	2-may-2021		30,00	26,000%
MERCANTIL SERVICIOS FINANCIEROS, C.A.	2017-II	300,00				300,00	
Mercantil Servicios Financieros, C.A.	2017-II-1		23-may-2018	21-may-2021		50,00	24,180%
Mercantil Servicios Financieros, C.A.	2017-II-2		23-may-2018	21-may-2021		50,00	24,180%
Mercantil Servicios Financieros, C.A.	2017-II-3		23-may-2018	21-may-2021		50,00	24,180%
Mercantil Servicios Financieros, C.A.	2017-II-4		23-may-2018	21-may-2021		50,00	24,180%
Mercantil Servicios Financieros, C.A.	2017-II-5		23-may-2018	21-may-2021		50,00	24,180%
Mercantil Servicios Financieros, C.A.	2017-II-6		23-may-2018	21-may-2021		50,00	24,180%
PREPARADOS ALIMENTICIOS INTERNACIONALES, C.A. (PAICA)	2017	100,00				100,00	
Preparados Alimenticios Internacionales, C.A. (PAICA)	2017-I		11-jun-2018	11-jun-2021		50,00	26,000%
Preparados Alimenticios Internacionales, C.A. (PAICA)	2017-II		11-jun-2018	11-jun-2021		50,00	26,000%
CERÁMICA CARABOBO, S.A.C.A.	2017	600,00				600,00	
Cerámica Carabobo, S.A.C.A.	2017-I		16-jun-2018	16-jun-2021		120,00	25,000%
Cerámica Carabobo, S.A.C.A.	2017-II		16-jun-2018	16-jun-2021		120,00	25,000%
Cerámica Carabobo, S.A.C.A.	2017-III		16-jun-2018	16-jun-2021		120,00	25,000%
Cerámica Carabobo, S.A.C.A.	2017-IV		16-jun-2018	16-jun-2021		120,00	25,000%
Cerámica Carabobo, S.A.C.A.	2017-V		16-jun-2018	16-jun-2021		120,00	25,000%
CONSORCIO OLEAGINOSO PORTUGUESA, S.A.	2017	80,00				80,00	
Coposa, S.A.	2017-I		16-jun-2018	16-jun-2021		20,00	24,500%
Coposa, S.A.	2017-II		16-jun-2018	16-jun-2021		20,00	24,500%
Coposa, S.A.	2017-III		16-jun-2018	16-jun-2021		20,00	24,500%
Coposa, S.A.	2017-IV		16-jun-2018	16-jun-2021		20,00	24,500%
PASTEURIZADORA TÁCHIRA, C.A.	2018	500,00				500,00	
Pasteurizadora Táchira, C.A.	2018-I		20-jun-2018	20-jun-2021		100,00	25,000%
Pasteurizadora Táchira, C.A.	2018-II		20-jun-2018	20-jun-2021		100,00	25,000%
Pasteurizadora Táchira, C.A.	2018-III		20-jun-2018	20-jun-2021		100,00	25,000%
Pasteurizadora Táchira, C.A.	2018-IV		20-jun-2018	20-jun-2021		100,00	25,000%
Pasteurizadora Táchira, C.A.	2018-V		20-jun-2018	20-jun-2021		100,00	25,000%
INELECTRA, S.A.C.A.	2018-I	50,00				50,00	
Inelectra, S.A.C.A.	2018-1		26-jun-2018	26-jun-2021		10,00	24,000%
Inelectra, S.A.C.A.	2018-2		26-jun-2018	26-jun-2021		10,00	24,000%
Inelectra, S.A.C.A.	2018-3		26-jun-2018	26-jun-2021		10,00	24,000%
Inelectra, S.A.C.A.	2018-4		26-jun-2018	26-jun-2021		10,00	24,000%

Fuente: Superintendencia Nacional de Valores
(1) Para el Cálculo se utilizó Promedio Simple

Indicadores del Mercado

Mercado Primario

RESUMEN DEL ESTADO DE LAS OBLIGACIONES EN EL REGISTRO NACIONAL DE VALORES AUTORIZACIÓN POR REDENCIÓN FIJA AL 31/05/2019

Nombre de la Sociedad	Serie	M Bs.	Fecha		Monto Emitido Mes M Bs.	Monto Circulación M Bs.	% Interes 05/19 (1)
			Emisión	Vencimiento			
Inelectra, S.A.C.A.	2018-5		26-jun-2018	26-jun-2021		10,00	24,000%
ENVASES VENEZOLANOS, S.A.	2017-I	30,00				30,00	
Envases Venezolanos, S.A.	2017-I-1		10-jul-2018	9-jul-2021		5,00	24,000%
Envases Venezolanos, S.A.	2017-I-2		10-jul-2018	9-jul-2021		5,00	24,000%
Envases Venezolanos, S.A.	2017-I-3		10-jul-2018	9-jul-2021		5,00	24,000%
Envases Venezolanos, S.A.	2017-I-4		10-jul-2018	9-jul-2021		5,00	24,000%
Envases Venezolanos, S.A.	2017-I-5		10-jul-2018	9-jul-2021		5,00	24,000%
Envases Venezolanos, S.A.	2017-I-6		10-jul-2018	9-jul-2021		5,00	24,000%
PRODUCTOS ARQUITECTONICOS PROARCA, C.A.	2018	65,00				65,00	
Proarca, C.A.	2018-I		23-jul-2018	23-jul-2021		32,50	26,000%
Proarca, C.A.	2018-II		23-jul-2018	23-jul-2021		32,50	26,000%
DOMÍNGUEZ & CÍA, S.A.	2018-I	1.000,00				1.000,00	
Domínguez & Cía, S.A.	2018-1		24-ago-2018	23-ago-2020		100,00	24,000%
Domínguez & Cía, S.A.	2018-2		24-ago-2018	23-ago-2020		100,00	24,000%
Domínguez & Cía, S.A.	2018-3		24-ago-2018	23-ago-2020		100,00	24,000%
Domínguez & Cía, S.A.	2018-4		24-ago-2018	23-ago-2021		100,00	26,000%
Domínguez & Cía, S.A.	2018-5		24-ago-2018	23-ago-2021		100,00	26,000%
Domínguez & Cía, S.A.	2018-6		24-ago-2018	23-ago-2021		100,00	26,000%
Domínguez & Cía, S.A.	2018-7		24-ago-2018	23-ago-2021		100,00	26,000%
Domínguez & Cía, S.A.	2018-8		24-ago-2018	23-ago-2021		100,00	26,000%
Domínguez & Cía, S.A.	2018-9		24-ago-2018	23-ago-2021		100,00	26,000%
Domínguez & Cía, S.A.	2018-10		24-ago-2018	23-ago-2021		100,00	26,000%
CORPORACIÓN GRUPO QUÍMICO, C.A.	2018	1.000,00				1.000,00	
Corporación Grupo Químico, C.A.	2018-I		12-sep-2018	12-sep-2020		250,00	24,000%
Corporación Grupo Químico, C.A.	2018-II		12-sep-2018	12-sep-2020		250,00	24,000%
Corporación Grupo Químico, C.A.	2018-III		12-sep-2018	12-sep-2020		250,00	24,000%
Corporación Grupo Químico, C.A.	2018-IV		12-sep-2018	12-sep-2020		250,00	24,000%
PASTEURIZADORA TÁCHIRA, C.A.	2018-I	500,00				500,00	
Pasteurizadora Táchira, C.A.	2018-I-I		18-sep-2018	18-sep-2021		100,00	25,000%
Pasteurizadora Táchira, C.A.	2018-I-II		18-sep-2018	18-sep-2021		100,00	25,000%
Pasteurizadora Táchira, C.A.	2018-I-III		18-sep-2018	18-sep-2021		100,00	25,000%
Pasteurizadora Táchira, C.A.	2018-I-IV		18-sep-2018	18-sep-2021		100,00	25,000%
Pasteurizadora Táchira, C.A.	2018-I-V		18-sep-2018	18-sep-2021		100,00	25,000%
NETUNO, C.A.	2018-I	1.500,00				1.500,00	
Netuno, C.A.	2018-I-I		1-oct-2018	1-oct-2020		250,00	26,000%
Netuno, C.A.	2018-I-II		1-oct-2018	1-oct-2020		250,00	26,000%
Netuno, C.A.	2018-I-III		1-oct-2018	1-oct-2020		250,00	26,000%
Netuno, C.A.	2018-I-IV		1-oct-2018	1-oct-2020		250,00	26,000%
Netuno, C.A.	2018-I-V		1-oct-2018	1-oct-2020		250,00	26,000%
Netuno, C.A.	2018-I-VI		1-oct-2018	1-oct-2020		250,00	26,000%
CERÁMICA CARABOBO, S.A.C.A.	2018	9.000,00				9.000,00	
Cerámica Carabobo, S.A.C.A.	2018-I		14-nov-2018	14-nov-2021		900,00	25,000%
Cerámica Carabobo, S.A.C.A.	2018-II		14-nov-2018	14-nov-2021		900,00	25,000%
Cerámica Carabobo, S.A.C.A.	2018-III		14-nov-2018	14-nov-2021		900,00	25,000%
Cerámica Carabobo, S.A.C.A.	2018-IV		14-nov-2018	14-nov-2021		900,00	25,000%
Cerámica Carabobo, S.A.C.A.	2018-V		14-nov-2018	14-nov-2021		900,00	25,000%
Cerámica Carabobo, S.A.C.A.	2018-VI		14-nov-2018	14-nov-2021		900,00	25,000%
Cerámica Carabobo, S.A.C.A.	2018-VII		14-nov-2018	14-nov-2021		900,00	25,000%
Cerámica Carabobo, S.A.C.A.	2018-VIII		14-nov-2018	14-nov-2021		900,00	25,000%
Cerámica Carabobo, S.A.C.A.	2018-IX		14-nov-2018	14-nov-2021		900,00	25,000%
Cerámica Carabobo, S.A.C.A.	2018-X		14-nov-2018	14-nov-2021		900,00	25,000%
AVIOR AIRLINES, C.A.	2018-I	12.000,00				12.000,00	
Avior Airlines, C.A.	2018-I-I		14-nov-2018	14-nov-2021		1.200,00	25,000%
Avior Airlines, C.A.	2018-I-II		14-nov-2018	14-nov-2021		1.200,00	25,000%
Avior Airlines, C.A.	2018-I-III		14-nov-2018	14-nov-2021		1.200,00	25,000%
Avior Airlines, C.A.	2018-I-IV		14-nov-2018	14-nov-2021		1.200,00	25,000%
Avior Airlines, C.A.	2018-I-V		14-nov-2018	14-nov-2021		1.200,00	25,000%
Avior Airlines, C.A.	2018-I-VI		14-nov-2018	14-nov-2021		1.200,00	25,000%
Avior Airlines, C.A.	2018-I-VII		14-nov-2018	14-nov-2021		1.200,00	25,000%
Avior Airlines, C.A.	2018-I-VIII		14-nov-2018	14-nov-2021		1.200,00	25,000%
Avior Airlines, C.A.	2018-I-IX		14-nov-2018	14-nov-2021		1.200,00	25,000%
Avior Airlines, C.A.	2018-I-X		14-nov-2018	14-nov-2021		1.200,00	25,000%
MONTANA GRÁFICA, C.A.	2018	9.000,00				9.000,00	
Montana Gráfica, C.A.	2018-I		3-dic-2018	3-dic-2021		1.800,00	25,000%
Montana Gráfica, C.A.	2018-II		3-dic-2018	3-dic-2021		1.800,00	25,000%

Fuente: Superintendencia Nacional de Valores
(1) Para el Cálculo se utilizó Promedio Simple

Indicadores del Mercado

Mercado Primario

RESUMEN DEL ESTADO DE LAS OBLIGACIONES EN EL REGISTRO NACIONAL DE VALORES AUTORIZACIÓN POR
REDENCIÓN FIJA AL 31/05/2019

Nombre de la Sociedad	Serie	M Bs.	Fecha		Monto Emitido Mes M Bs.	Monto Circulación M Bs.	% Interes 05/19 (1)
			Emisión	Vencimiento			
Montana Gráfica, C.A.	2018-II		3-dic-2018	3-dic-2021		1.800,00	25,000%
Montana Gráfica, C.A.	2018-IV		3-dic-2018	3-dic-2021		1.800,00	25,000%
Montana Gráfica, C.A.	2018-V		3-dic-2018	3-dic-2021		1.800,00	25,000%
FONDO DE VALORES INMOBILIARIOS, S.A.C.A	2018-I	4.000,00				4.000,00	
Fondo de Valores Inmobiliarios, S.A.C.A.	2018-I-1		12-dic-2018	12-dic-2021		200,00	22,000%
Fondo de Valores Inmobiliarios, S.A.C.A.	2018-I-2		12-dic-2018	12-dic-2021		200,00	22,000%
Fondo de Valores Inmobiliarios, S.A.C.A.	2018-I-3		12-dic-2018	12-dic-2021		200,00	22,000%
Fondo de Valores Inmobiliarios, S.A.C.A.	2018-I-3		12-dic-2018	12-dic-2021		200,00	22,000%
Fondo de Valores Inmobiliarios, S.A.C.A.	2018-I-4		12-dic-2018	12-dic-2021		200,00	22,000%
Fondo de Valores Inmobiliarios, S.A.C.A.	2018-I-5		12-dic-2018	12-dic-2021		200,00	22,000%
Fondo de Valores Inmobiliarios, S.A.C.A.	2018-I-6		12-dic-2018	12-dic-2021		200,00	22,000%
Fondo de Valores Inmobiliarios, S.A.C.A.	2018-I-7		12-dic-2018	12-dic-2021		200,00	22,000%
Fondo de Valores Inmobiliarios, S.A.C.A.	2018-I-8		12-dic-2018	12-dic-2021		200,00	22,000%
Fondo de Valores Inmobiliarios, S.A.C.A.	2018-I-10		12-dic-2018	12-dic-2021		200,00	22,000%
Fondo de Valores Inmobiliarios, S.A.C.A.	2018-I-11		12-dic-2018	12-dic-2021		200,00	22,000%
Fondo de Valores Inmobiliarios, S.A.C.A.	2018-I-12		12-dic-2018	12-dic-2021		200,00	22,000%
Fondo de Valores Inmobiliarios, S.A.C.A.	2018-I-13		12-dic-2018	12-dic-2021		200,00	22,000%
Fondo de Valores Inmobiliarios, S.A.C.A.	2018-I-14		12-dic-2018	12-dic-2021		200,00	22,000%
Fondo de Valores Inmobiliarios, S.A.C.A.	2018-I-15		12-dic-2018	12-dic-2021		200,00	22,000%
Fondo de Valores Inmobiliarios, S.A.C.A.	2018-I-16		12-dic-2018	12-dic-2021		200,00	22,000%
Fondo de Valores Inmobiliarios, S.A.C.A.	2018-I-17		12-dic-2018	12-dic-2021		200,00	22,000%
Fondo de Valores Inmobiliarios, S.A.C.A.	2018-I-18		12-dic-2018	12-dic-2021		200,00	22,000%
Fondo de Valores Inmobiliarios, S.A.C.A.	2018-I-19		12-dic-2018	12-dic-2021		200,00	22,000%
Fondo de Valores Inmobiliarios, S.A.C.A.	2018-I-20		12-dic-2018	12-dic-2021		200,00	22,000%
COMPAÑÍA VENEZOLANA DE CERÁMICA, C.A. VENCERÁMICA	2018	200.000,00				200.000,00	
Compañía Venezolana de Cerámica, C.A. VENCERÁMICA	2018-I-I		12-dic-2018	12-dic-2021		20.000,00	25,000%
Compañía Venezolana de Cerámica, C.A. VENCERÁMICA	2018-I-II		12-dic-2018	12-dic-2021		20.000,00	25,000%
Compañía Venezolana de Cerámica, C.A. VENCERÁMICA	2018-I-III		12-dic-2018	12-dic-2021		20.000,00	25,000%
Compañía Venezolana de Cerámica, C.A. VENCERÁMICA	2018-I-IV		12-dic-2018	12-dic-2021		20.000,00	25,000%
Compañía Venezolana de Cerámica, C.A. VENCERÁMICA	2018-I-V		12-dic-2018	12-dic-2021		20.000,00	25,000%
Compañía Venezolana de Cerámica, C.A. VENCERÁMICA	2018-I-VI		12-dic-2018	12-dic-2021		20.000,00	25,000%
Compañía Venezolana de Cerámica, C.A. VENCERÁMICA	2018-I-VII		12-dic-2018	12-dic-2021		20.000,00	25,000%
Compañía Venezolana de Cerámica, C.A. VENCERÁMICA	2018-I-VIII		12-dic-2018	12-dic-2021		20.000,00	25,000%
Compañía Venezolana de Cerámica, C.A. VENCERÁMICA	2018-I-IX		12-dic-2018	12-dic-2021		20.000,00	25,000%
Compañía Venezolana de Cerámica, C.A. VENCERÁMICA	2018-I-X		12-dic-2018	12-dic-2021		20.000,00	25,000%
AVIOR AIRLINES, C.A.	2018-II	200.000,00				200.000,00	
Avior Airlines, C.A.	2018-II-I		21-ene-2019	21-ene-2021		40.000,00	25,000%
Avior Airlines, C.A.	2018-II-II		21-ene-2019	21-ene-2021		40.000,00	25,000%
Avior Airlines, C.A.	2018-II-III		21-ene-2019	21-ene-2021		40.000,00	25,000%
Avior Airlines, C.A.	2018-II-IV		21-ene-2019	21-ene-2021		40.000,00	25,000%
Avior Airlines, C.A.	2018-II-V		21-ene-2019	21-ene-2021		40.000,00	25,000%
INVERSIONES SIMBI, C.A.	2018	2.900.000,00				2.900.000,00	
Inversiones Simbi, C.A.	2018-I		28-ene-2019	28-ene-2022		290.000,00	26,000%
Inversiones Simbi, C.A.	2018-II		28-ene-2019	28-ene-2022		290.000,00	26,000%
Inversiones Simbi, C.A.	2018-III		28-ene-2019	28-ene-2022		290.000,00	26,000%
Inversiones Simbi, C.A.	2018-IV		28-ene-2019	28-ene-2022		290.000,00	26,000%
Inversiones Simbi, C.A.	2018-V		28-ene-2019	28-ene-2022		290.000,00	26,000%
Inversiones Simbi, C.A.	2018-VI		28-ene-2019	28-ene-2022		290.000,00	26,000%
Inversiones Simbi, C.A.	2018-VII		28-ene-2019	28-ene-2022		290.000,00	26,000%
Inversiones Simbi, C.A.	2018-VIII		28-ene-2019	28-ene-2022		290.000,00	26,000%
Inversiones Simbi, C.A.	2018-IX		28-ene-2019	28-ene-2022		290.000,00	26,000%
Inversiones Simbi, C.A.	2018-X		28-ene-2019	28-ene-2022		290.000,00	26,000%
ALIMENTACIÓN BALANCEADA ALIBAL, C.A.	2018-I	150.000,00				150.000,00	
Alimentación Balanceada Alibal, C.A.	2018-I-I		25-ene-2019	25-ene-2021		50.000,00	26,500%
Alimentación Balanceada Alibal, C.A.	2018-I-II		25-ene-2019	25-ene-2021		50.000,00	26,500%
Alimentación Balanceada Alibal, C.A.	2018-I-III		25-ene-2019	25-ene-2021		50.000,00	26,500%
MOORE DE VENEZUELA, S.A.	2018	850,00				850,00	
Moore de Venezuela, S.A.	2018-I		13-feb-2019	13-feb-2021		850,00	24,000%
AUTOMERCADOS PLAZA'S, C.A.	2018-II	6.000,00				6.000,00	
Automercados Plaza's, C.A.	2018-II-I		18-feb-2019	11-ago-2020		1.200,00	34,000%
Automercados Plaza's, C.A.	2018-II-II		18-feb-2019	11-ago-2020		1.200,00	34,000%
Automercados Plaza's, C.A.	2018-II-III		18-feb-2019	11-ago-2020		1.200,00	34,000%
Automercados Plaza's, C.A.	2018-II-IV		18-feb-2019	11-ago-2020		1.200,00	34,000%
Automercados Plaza's, C.A.	2018-II-V		18-feb-2019	11-ago-2020		1.200,00	34,000%
GISMICAR, S.A.	2018-I	560.000,00				112.000,00	

Fuente: Superintendencia Nacional de Valores
(1) Para el Cálculo se utilizó Promedio Simple

Indicadores del Mercado

Mercado Primario

RESUMEN DEL ESTADO DE LAS OBLIGACIONES EN EL REGISTRO NACIONAL DE VALORES AUTORIZACIÓN POR REDENCIÓN FIJA AL 31/05/2019

Nombre de la Sociedad	Serie	M Bs.	Fecha		Monto Emitido Mes M Bs.	Monto Circulación M Bs.	% Interes 05/19 (1)
			Emisión	Vencimiento			
Gismicar, S.A. (2)	2018-I-1		27-feb-2019	27-feb-2021		0,00	28,000%
Gismicar, S.A. (2)	2018-I-2		27-feb-2019	27-feb-2021		0,00	28,000%
Gismicar, S.A.	2018-I-3		27-feb-2019	27-feb-2021		28.000,00	28,000%
Gismicar, S.A.	2018-I-4		27-feb-2019	27-feb-2021		28.000,00	28,000%
Gismicar, S.A. (2)	2018-I-5		27-feb-2019	27-feb-2021		0,00	28,000%
Gismicar, S.A.	2018-I-6		27-feb-2019	27-feb-2021		28.000,00	28,000%
Gismicar, S.A. (2)	2018-I-7		27-feb-2019	27-feb-2021		0,00	28,000%
Gismicar, S.A.	2018-I-8		27-feb-2019	27-feb-2021		28.000,00	28,000%
Gismicar, S.A. (2)	2018-I-9		27-feb-2019	27-feb-2021		0,00	28,000%
Gismicar, S.A. (2)	2018-I-10		27-feb-2019	27-feb-2021		0,00	28,000%
Gismicar, S.A. (2)	2018-I-11		27-feb-2019	27-feb-2021		0,00	28,000%
Gismicar, S.A. (2)	2018-I-12		27-feb-2019	27-feb-2021		0,00	28,000%
Gismicar, S.A. (2)	2018-I-13		27-feb-2019	27-feb-2021		0,00	28,000%
Gismicar, S.A. (2)	2018-I-14		27-feb-2019	27-feb-2021		0,00	28,000%
Gismicar, S.A. (2)	2018-I-15		27-feb-2019	27-feb-2021		0,00	28,000%
Gismicar, S.A. (2)	2018-I-16		27-feb-2019	27-feb-2021		0,00	28,000%
Gismicar, S.A. (2)	2018-I-17		27-feb-2019	27-feb-2021		0,00	28,000%
Gismicar, S.A. (2)	2018-I-18		27-feb-2019	27-feb-2021		0,00	28,000%
Gismicar, S.A. (2)	2018-I-19		27-feb-2019	27-feb-2021		0,00	28,000%
Gismicar, S.A. (2)	2018-I-20		27-feb-2019	27-feb-2021		0,00	28,000%
AUTOMERCADOS PLAZA'S, C.A.	2018-III	60.000,00				60.000,00	
Automercados Plaza's, C.A.	2018-III-I		10-abr-2019	10-oct-2020		30.000,00	36,000%
Automercados Plaza's, C.A.	2018-III-II		10-abr-2019	10-oct-2020		30.000,00	36,000%
SOLUCIONES NUTRICIONALES NUTS, C.A.	2018-I	5.000,00				5.000,00	
Soluciones Nutricionales NUTS, C.A.	2018-I-9		10-abr-2019	10-abr-2021		5.000,00	38,000%
PUROLOMO, C.A.	2018-I	12.000,00				12.000,00	
Purolomo, C.A.	2018-I-I		29-abr-2019	29-abr-2021		12.000,00	38,000%
ALIMENTOS FM, C.A.	2018-I	150.000,00			150.000,00	0,00	
Alimentos FM, C.A. (2)	2018-I-I		15-may-2019	15-ago-2020		30.000,00	38,000%
Alimentos FM, C.A. (2)	2018-I-II		15-may-2019	15-ago-2020		30.000,00	38,000%
Alimentos FM, C.A. (2)	2018-I-III		15-may-2019	15-ago-2020		30.000,00	38,000%
Alimentos FM, C.A. (2)	2018-I-IV		15-may-2019	15-ago-2020		30.000,00	38,000%
Alimentos FM, C.A. (2)	2018-I-V		15-may-2019	15-ago-2020		30.000,00	38,000%
PREPARADOS ALIMENTICIOS INTERNACIONALES (PAICA), C.A.	2018-I	150.000,00			150.000,00	0,00	
Preparados Alimenticios Internacionales (PAICA), C.A. (2)	2018-I-I		22-may-2019	22-may-2021		50.000,00	39,500%
Preparados Alimenticios Internacionales (PAICA), C.A. (2)	2018-I-II		22-may-2019	22-may-2021		50.000,00	39,500%
Preparados Alimenticios Internacionales (PAICA), C.A. (2)	2018-I-III		22-may-2019	22-may-2021		50.000,00	39,500%
CORPORACIÓN GRUPO QUÍMICO, C.A.	2019	250.000,00			250.000,00	0,00	
Corporación Grupo Químico, C.A. (2)	2019-I		22-may-2019	22-may-2021		50.000,00	39,500%
Corporación Grupo Químico, C.A. (2)	2019-II		22-may-2019	22-may-2021		50.000,00	39,500%
Corporación Grupo Químico, C.A. (2)	2019-III		22-may-2019	22-may-2021		50.000,00	39,500%
Corporación Grupo Químico, C.A. (2)	2019-IV		22-may-2019	22-may-2021		50.000,00	39,500%
Corporación Grupo Químico, C.A. (2)	2019-V		22-may-2019	22-may-2021		50.000,00	39,500%
TOTAL		4.685.026,50			550.000,00	3.686.915,37	24,817%

Fuente: Superintendencia Nacional de Valores
(1) Para el Cálculo se utilizó Promedio Simple

Mercado Primario

Indicadores del Mercado

Montos en Circulación de Títulos de Participación al 31/05/2019

EMPRESA	SERIES	PROVIDENCIA	FECHA DE AUTORIZACIÓN	FECHA INICIO EMISIÓN	FECHA VCTO. EMISIÓN	TASA REND. MAYO. 19 (1)	MONTO AUTORIZADO	MONTO EN CIRCULACIÓN
Inversiones Tivalca, C.A. Emisión 2019 (2)	I	020-2019	13/02/2019	11/03/2019	11/03/2021	36,00%	4.000.000.000,00	0,00
Titularizadora Univerprima, C.A. Emisión 2019 (2)	I a V	029-2019	21/02/2019	29/04/2019	20/10/2020	38,00%	10.000.000,00	0,00
TÍTULOS DE PARTICIPACIÓN							4.010.000.000,00	0,00

Fuente: Superintendencia Nacional de Valores

NOTA: (1) Promedio Simple

(2) Emisión que se encuentran en proceso de colocación. Para el cálculo se utiliza promedio simple.

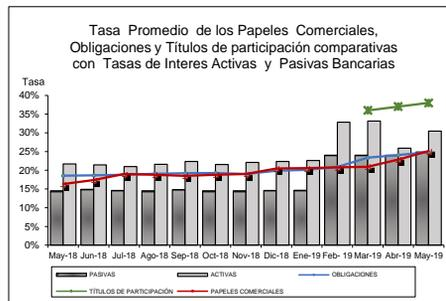
Tasa Promedio de los Papeles Comerciales, Obligaciones, Títulos de Participación comparativas con Tasas de Interés Activas y Pasivas Bancarias Mayo 2018 – Mayo 2019

MES	ACTIVAS	PASIVAS	OBLIGACIONES	PAPELES COMERCIALES	TÍTULOS DE PARTICIPACIÓN
May-18	21,68%	14,53%	18,58%	16,34%	
Jun-18	21,42%	14,89%	18,64%	17,38%	
Jul-18	21,00%	14,59%	18,82%	19,02%	
Ago-18	21,58%	14,53%	19,07%	18,83%	
Sep-18	22,33%	14,83%	19,23%	18,52%	
Oct-18	21,53%	14,50%	19,29%	18,79%	
Nov-18	22,08%	14,51%	19,00%	19,00%	
Dic-18	22,37%	14,59%	19,89%	20,50%	
Ene-19	22,63%	14,68%	20,15%	20,57%	
Feb-19	32,82%	24,01%	20,89%	20,76%	
Mar-19	33,12%	24,00%	23,35%	20,95%	36,00%
Abr-19	30,76%	26,23%	24,08%	22,85%	37,00%
May-19	31,86%	48,76%	24,81%	25,15%	38,00%

Fuente: Superintendencia Nacional de Valores y BCV.

Tasa de interés activa anual: Corresponde al promedio ponderado de los pagarés, préstamos y descuentos.

Tasa de interés pasiva anual: Corresponde al promedio ponderado de los depósitos a plazo menor a 29, 29, 60, 90 y mayor a 90 días.



Fuente: Superintendencia Nacional de Valores y BCV.

Tasa de interés activa anual: Corresponde al promedio ponderado de los pagarés, préstamos y descuentos.

Tasa de interés pasiva anual: Corresponde al promedio ponderado de los depósitos a plazo menor a 29, 60, 90 y mayor a 90 días.

Montos mensuales negociados en la Bolsa Pública de Valores Bicentenario (BPVB) 2019 (en Bolívares)

MES	MERCADO PRIMARIO		
	TÍTULO PRIVADOS	TÍTULOS PÚBLICOS	TOTAL
Enero	0,00	0,00	0,00
Febrero	94.382.646,11	10.126,00	94.392.772,11
Marzo	56.849.333,33	0,00	56.849.333,33
Abril	57.916.444,44	0,00	57.916.444,44
Mayo	8.599.305,55	0,00	8.599.305,55

Fuente: Bolsa Pública de Valores Bicentenario (BPVB)

Mercado Secundario

Indicadores del Mercado

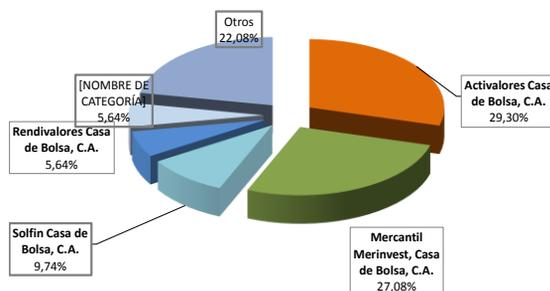
Montos Negociados en la Bolsa de Valores de Caracas, C.A. Mayo 2018- Mayo 2019 (Bolívares)

FECHA	ACCIONES	BONOS PRIVADOS*	NEGOCIADO Bs
May-18	11.510.962,50	1.360.421,70	12.871.384,20
Jun-18	48.672.840,70	1.275.042,87	49.947.883,57
Jul-18	87.689.832,20	458.672,70	88.148.504,90
Ago-18	117.977.765,98	806.106,45	118.783.872,43
Sep-18	95.014.231,76	2.251.424,38	97.265.656,14
Oct-18	679.953.732,31	3.273.951,31	683.227.683,62
Nov-18	399.196.397,16	21.166.479,25	420.362.876,41
Dic-18	926.413.387,78	104.526.817,60	1.030.940.205,38
Ene-19	27.297.164.656,48	475.536.750,00	27.772.701.406,48
Feb-19	38.693.068.896,25	217.508.806,60	38.910.577.702,85
Mar-19	10.306.877.680,89	1.527.252.980,20	11.834.130.661,09
Abr-19	17.005.755.500,86	1.125.587.710,00	18.131.343.210,86
May-19	10.875.829.375,68	789.125.200,00	11.664.954.575,68
Total	106.545.125.260,55	4.270.130.363,06	110.815.255.623,61

Renta Variable incluye operaciones regulares y a plazo
 Fuente: Bolsa de Valores de Caracas.



Renta Variable Mayo 2019 (Participación Porcentual Casas de Bolsa)



Fuente: Bolsa de Valores de Caracas

Indicadores del Mercado

Mercado Secundario

Montos Negociados en la Bolsa Pública de Valores Bicentenaria (BPVB) Enero-Mayo 2019 (Bolívares)

MERCADO SECUNDARIO			
MES	TÍTULO PRIVADOS	TÍTULOS PÚBLICOS	TOTAL
Enero	0,00	0,00	0,00
Febrero	0,00	0,00	0,00
Marzo	0,00	0,00	0,00
Abril	0,00	0,00	0,00
Mayo	0,00	0,00	0,00

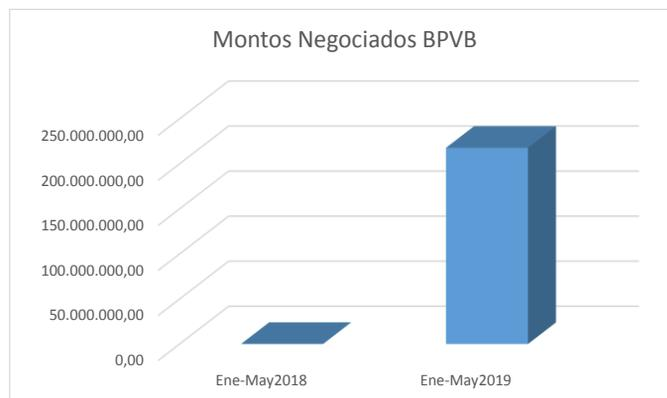
Fuente: Bolsa Pública de Valores Bicentenaria (BPVB)

Resumen de mercado (primario y secundario) en la Bolsa Pública de Valores Bicentenaria (BPVB) Enero-Mayo 2019 (Bolívares)

RESUMEN DEL MERCADO		
MES	Nº DE OPERACIONES	VOLÚMEN NEGOCIADO Bs
Enero	0	0,00
Febrero	8	94.392.772,11
Marzo	2	56.849.333,33
Abril	2	57.916.444,44
Mayo	3	8.599.306,55

Fuente: Bolsa Pública de Valores Bicentenaria (BPVB)

Montos Negociados en la Bolsa Pública de Valores Bicentenaria (BPVB) 2019 (Bolívares)

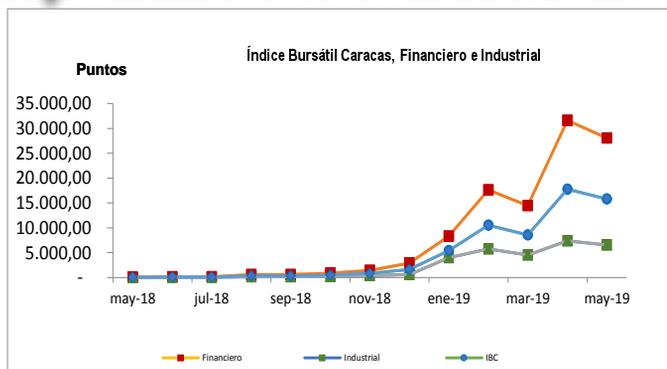


Fuente: Bolsa Pública de Valores Bicentenaria (BPVB)

Índices Bursátiles

Índice Bursátil Caracas, Financiero e Industrial

ÍNDICES AI CIERRE	ABR-19	MAY-19	VAR %
IBC	17.775,65	15.791,62	-11,16%
FINANCIERO	31.620,78	28.081,01	-11,19%
INDUSTRIAL	7.380,31	6.569,97	-10,98%



Fuente: Bolsa de Valores de Caracas, C.A.

Fuente: Bolsa de Valores de Caracas, C.A.

Principales Índices Bursátiles

LATINOAMERICANOS (PUNTOS)

ÍNDICE	PAÍS	ABR-19	MAY-19	VAR %
Bovespa	BRASIL	96.187,75	97.030,32	0,88%
IGPA	CHILE	26.252,52	25.352,28	-3,43%
IGBC	COLOMBIA	12.872,97	12.054,85	-6,36%
IPC	MÉXICO	44.956,73	42.749,16	-4,91%
IBC	VENEZUELA	17.775,65	15.791,62	-11,16%

Fuente: Investing

INTERNACIONALES (PUNTOS)

ÍNDICE	PAÍS	ABR-19	MAY-19	VAR %
Dow Jones	EE.UU.	26.554,39	24.815,04	-6,6%
S&P	EE.UU.	2.943,03	2.752,06	-6,5%
NASDAQ	EE.UU.	8.161,85	7.453,15	-8,7%
FTSE	INGLATERRA	7.415,55	7.161,71	-3,4%
DAX	ALEMANIA	12.328,02	11.726,84	-4,9%
IBEX	ESPAÑA	9.517,20	9.004,20	-5,4%
NIKKEI	JAPÓN	22.217,90	20.601,19	-7,3%

Fuente: Investing

Caja Venezolana de Valores

APERTURA DE SUBCUENTAS

TIPO DE PERSONA	ENE-MAY 2018	ENE-MAY 2019
Natural	1397	421
Jurídica	53	56
Total	1450	477

Fuente: Caja Venezolana de Valores (CVV)

INVERSIONISTAS REGISTRADOS POR GÉNERO

GÉNERO	ENE-MAY 2018	ENE-MAY 2019
Femenino	613	166
Masculino	784	255
Total	1397	421

Fuente: Caja Venezolana de Valores (CVV)

Bonos

Global 27	ABR-19		MAY-19	
PAÍS	PRECIO AL CIERRE	Rend. Venc	PRECIO AL CIERRE	Rend. Venc
Brasil	138,120	4,450	141,310	3,980
Colombia	116,750	5,680	121,750	4,920
Venezuela	31,650	32,130	29,800	34,860

Fuente: Bloomberg



Divisa	Abril	Mayo	%
Yuan/Petro	404,66	414,12	2,34
Euro/Petro	53,86	53,86	0,00
Lira/Petro	356,28	353,68	-0,73
Rublo/Petro	3885,54	3907,87	0,57
Libra GBP/Petro	46,5	47,55	2,26
Franco/Petro	61,21	60,45	-1,24
Rupia/Petro	4212,78	4190,16	-0,54

Fuente: Banco Central de Venezuela
Desde el 26/04/2019 el valor del Petro es Bs 80.000

Variables Macroeconómicas

TASAS ACTIVAS, PASIVAS Y RESERVAS INTERNACIONALES

CATEGORÍA	ABR-19	MAY-19
Tasas Activas	30,76	31,86
Tasas Pasivas	26,23	48,76
Reservas Internacionales (US\$ millones)*	8.529	7.948
Liquidez Monetaria**	5.201.586.159.952	6.730.392.877.738
Base Monetaria***	404.385.071.349	546.199.864.950

Fuente: Banco Central de Venezuela

Tasa de interés activa anual: Corresponde al promedio ponderado de los
Tasa pasiva anual: corresponde al promedio ponderado de los depósitos a
plazo menor a 29 60 90 y mayor a 90 días

*Reservas internacionales, abril al 26-04-2019, mayo al 31-05-2019

**Liquidez Monetaria en Bs, abril al 26-04-2019, mayo al 31-05-2019

***Base Monetaria en Bs, abril al 26-04-2019, mayo al 31-05-2019